

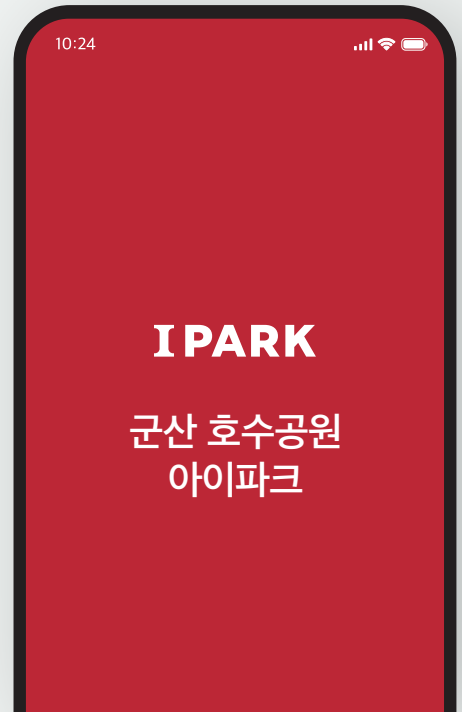
I PARK

군산 호수공원

아이파크

입주예약

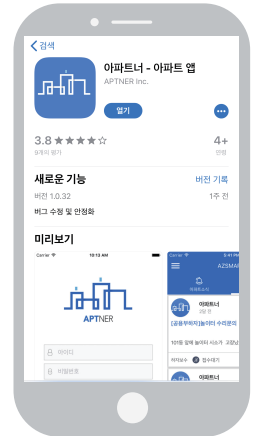
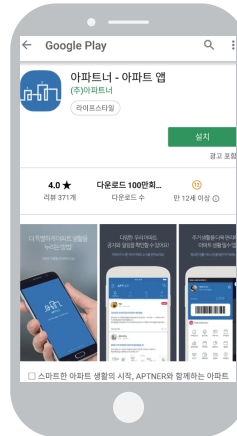
서비스 개시



입주예약 모바일 예약방법 안내

스마트폰 기종에 따라 플레이스토어
혹은 앱스토어에서 '아파트너'를 검색 후
설치합니다.

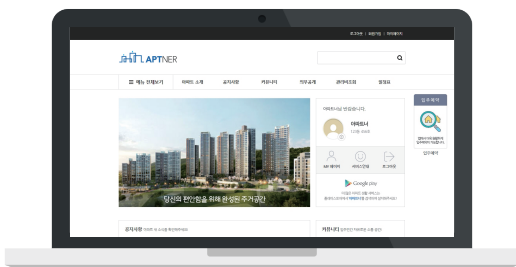
- ① 입주예약 메뉴 오픈일
2024년 01월 15일(월) 오전 10:00
- ② 입주 지정기간
2024년 01월 31일(수) ~ 2024년 4월 01일(월) 62일간
- ③ 입주 이사 시간 테이블
10:00~13:00 | 13:00~16:00 | 16:00~19:00 하루 3타임
- ④ 입주예약 후 일정 변경 또는 취소하시는 경우,
다른 계약자님을 위해 어플리케이션/홈페이지로 변경 또는 취소하여 주시기 바랍니다.
관리사무소 : 063-462-2500
- ⑤ 회원가입 가능일
2024년 01월 08일(월) 10:00



삼성, LG 등 안드로이드



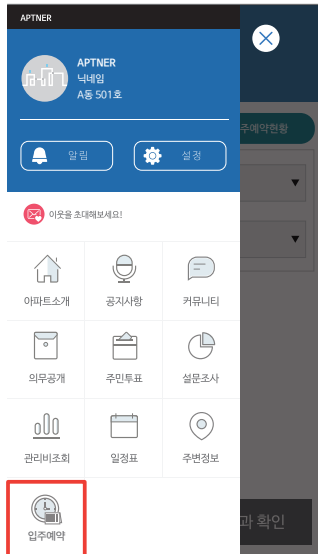
애플 ios



모바일 이용이 어려우신 분들을 위하여
홈페이지에서도 예약이 가능하오니 많은 이용 부탁드립니다.(별도오픈)
홈페이지 주소는 lakeparkgs.aptner.com입니다.

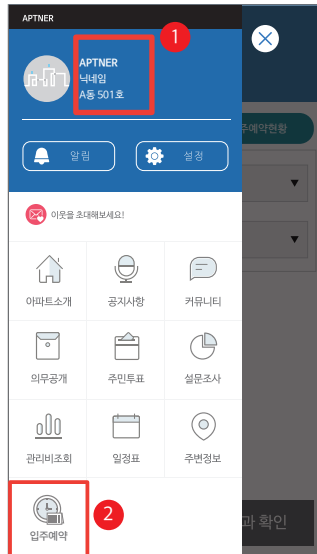
아파트너를 가입하면 자동승인이 되어 입주예약이 가능합니다.
메뉴 오픈일에 맞춰 입주예약을 진행하시기 바랍니다.

군산 호수공원 아이파크 입주예약 예약 안내 APP



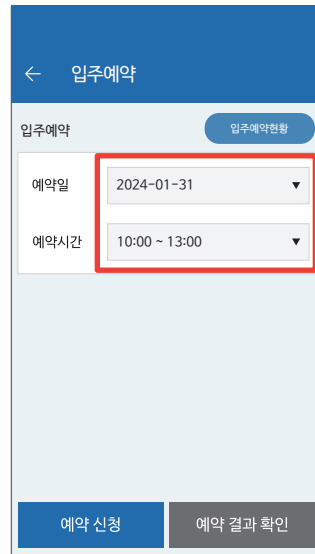
① 대기

예약 시간이 되면 입주예약 아이콘 자동 활성화로 접속 가능



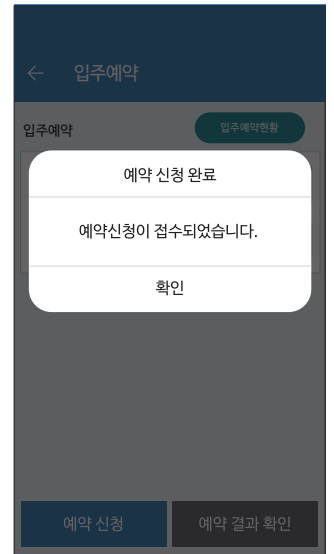
② 기본정보 확인

먼저 가입한 동호수를 확인하고, 메뉴 중 입주예약 버튼 클릭



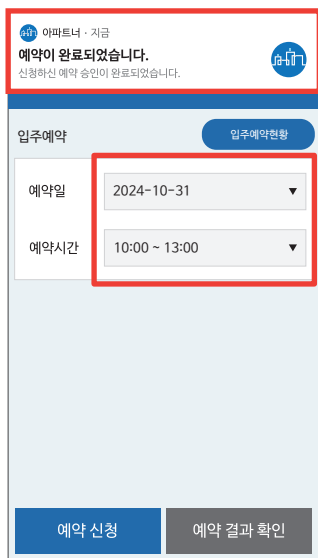
③ 입주예약 예약정보 입력

예약일, 예약시간 선택



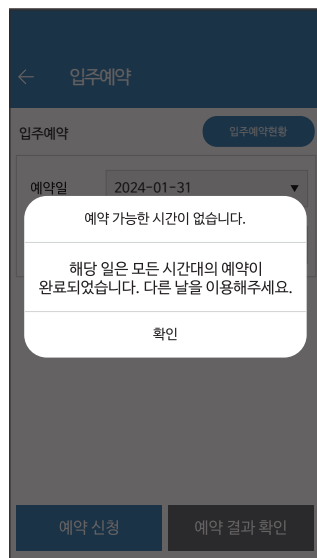
④ 입주예약 예약 신청

예약일, 예약시간을 모두 입력하면 예약신청 접수



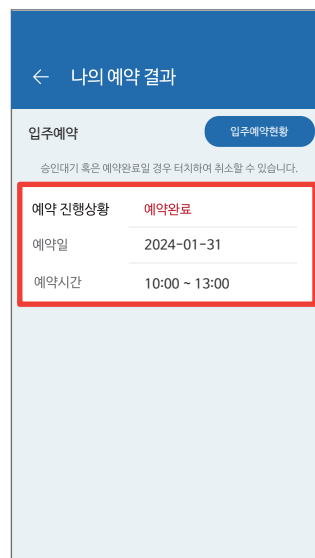
⑤ 예약 승인

자동으로 승인되며, 승인 완료 후 아파트 앱 알람 송출



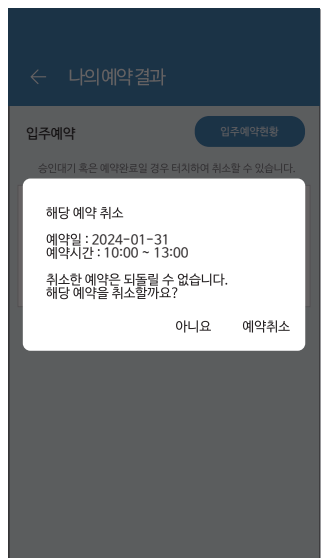
⑥ 예약 불가

동시간대 중복 예약된 우선 예약자가 있을 시, 혹은 같은 세대에서 신청하여 먼저 예약 승인되었다면 예약불가



⑦ 예약 완료 확인

예약 확인은 메인 메뉴의 입주예약을 눌렀을 때 뜨는 중복 예약 방지 메시지 확인 후 결과 확인 가능



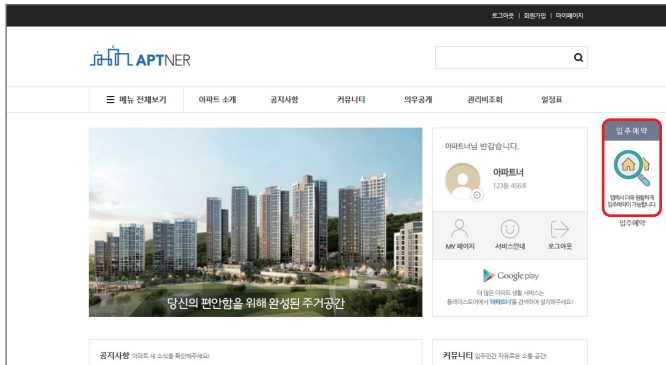
⑧ 예약 변경

예약 일정 변경 시 예약 완료 리스트를 눌러 기존 예약 취소 후 다른 일정으로 재예약 가능

주의사항

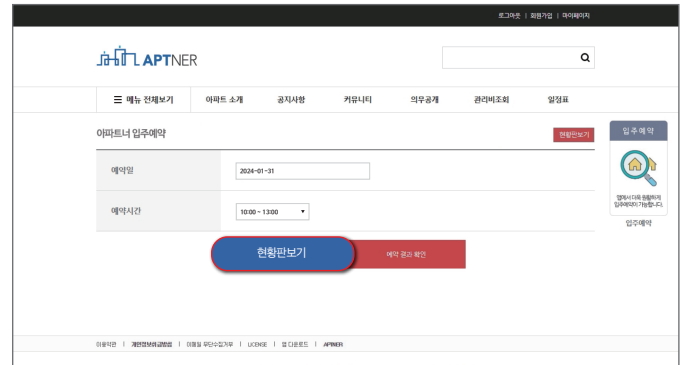
- 각 세대당 1번의 예약만 유효하오니 각 세대에서는 예약자를 확인하시어 불이익이 없도록 주의하시기 바랍니다.
- 예약신청 후 동시간대 중복 및 우선 예약자가 있을 경우 예약이 거절될 수 있으니, 꼭 예약 완료 알람 및 현황에서 완료 여부를 확인하시기 바랍니다.

군산 호수공원 아이파크 입주예약 예약 안내 [PC]



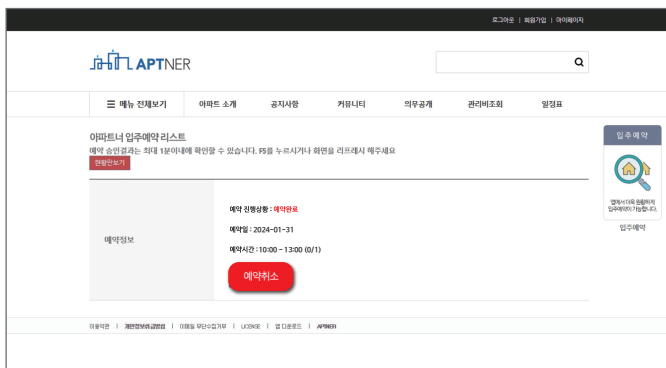
① 로그인 후 접속

아파트 홈페이지에 로그인 후, 입주예약 버튼을 눌러주십시오.
(입주예약 버튼은 예약 개시일 전 별도 생성됩니다.)



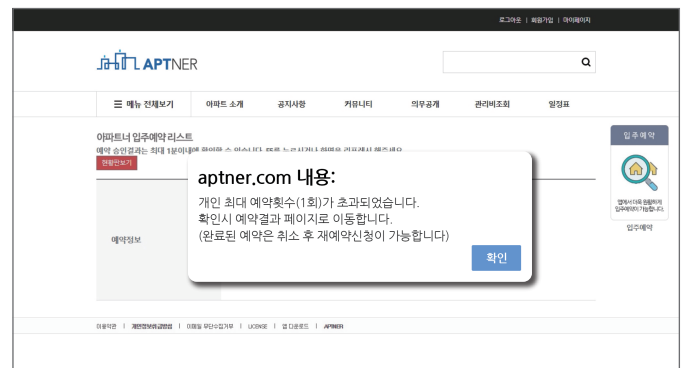
② 예약신청

원하는 예약일, 예약시간을 선택 후 예약신청을 눌러주십시오.



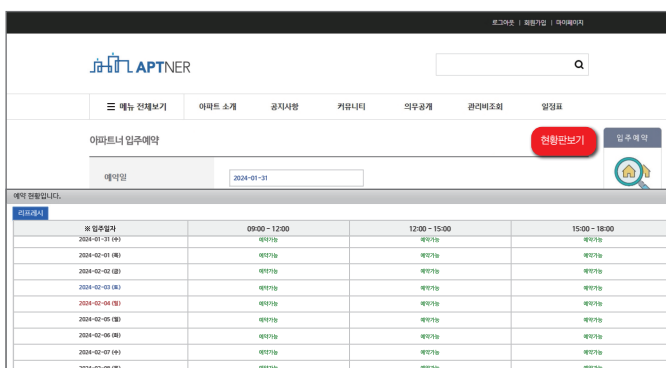
③ 예약완료/취소

예약신청 알림이 뜨고, 약 1분의 승인 대기 시간이 지난 후에 예약이 확정됩니다.
(우선 예약자 중복 방지를 위해 최대 조회시간 1분이 소요됩니다.)
예약 취소는 취소 버튼을 눌러주십시오.



④ 예약거절

우선 예약자/중복예약자가 있으면 예약이 거절됩니다.
2번 항목으로 돌아가 다시 예약을 진행해주시십시오.



⑤ 예약현황 확인

현황판 보기 버튼을 누르면 라인별 예약 현황을 확인할 수 있습니다.

주의사항

- 각 세대당 1번의 예약만 유효하오니 각 세대에서는 예약자를 확인하시어 불이익이 없도록 주의하시기 바랍니다.
- 예약신청 후 동시간대 중복 및 우선 예약자가 있을 경우 예약이 거절될 수 있으니, 꼭 예약 완료 알림 및 현황에서 완료 여부를 확인하시기 바랍니다.